

# MANUAL DE PREENCHIMENTO



**LAC - TPP**

Licença Ambiental por Adesão  
e Compromisso - Transporte de  
produtos e resíduos perigosos e  
resíduos classe IIA e IIB.

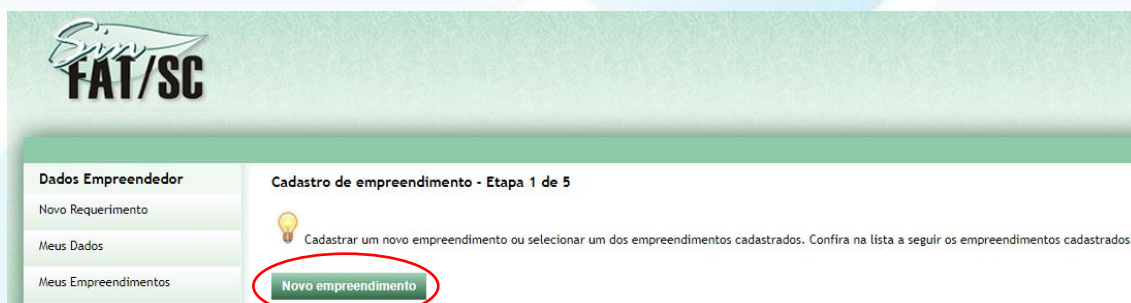
## Passo 1 – Cadastro do empreendimento

Após realizar o login no sistema, o usuário poderá cadastrar o seu empreendimento clicando em “Novo Requerimento!”, conforme imagem abaixo.



Caso haja algum empreendimento ativo (verificar “relação os empreendimentos cadastrados”) e seja o objeto da LAC, deve-se avançar para a **passo 2**.

Deve-se, então, clicar em “Novo empreendimento”.



Na sequência, deve-se preencher todas as informações gerenciais da tela de cadastro do empreendimento.

**Cadastro do empreendimento - Etapa 1 de 5**

**Dados sobre o empreendimento**

CPF/CNPJ  Nome/Razão Social

CEP  Logradouro  N°

Bairro  UF  Município

**Dados para correspondência, informações utilizada para enviar documentos**

CPF  Nome Responsável

CEP  Logradouro  N°

Bairro  UF  Município

**Contatos do empreendimento, e-mail ou telefone.**


Tipo de Contato:  Contato:

Lembre-se de conferir todas as informações!

## Passo 2 – Seleção da modalidade de licenciamento

Após o cadastro do empreendimento, será necessário selecioná-lo para iniciar o procedimento de licenciamento ambiental, como mostrado abaixo.

**Cadastro de empreendimento - Etapa 1 de 5**

 Cadastrar um novo empreendimento ou selecionar um dos empreendimentos cadastrados. Confira na lista a seguir os empreendimentos cadastrados.

**Novo empreendimento**

**Pesquisar Empreendimento**

Número do Processo do Empreendimento:

Número do FCEI:

**Pesquisar**

Relação dos empreendimentos cadastrados			
CPF/CNPJ	Razão Social	Endereço	Opções
<input type="text"/>	Indústria teste - MF	<input type="text"/>	<b>Selecionar</b>


Em seguida, o usuário deve selecionar a opção “Licenciamento Ambiental”.

**FAT/SC**

**Dados Empreendedor**

- Novo Requerimento
- Meus Dados
- Meus Empreendimentos
- Meus Pedidos
- Meus Requerimentos
- Enviar Documentos Digitais

**Seleção da modalidade de licenciamento - Etapa 2 de 5**

 Nesta etapa seleciona a modalidade de licenciamento.

Empreendimento Indústria teste - MF -

- Licenciamento Ambiental >**
- Exploração florestal >
- Manifestação sobre localização do imóvel >
- Captura, Coleta e Transporte de fauna silvestre >
- Atividade não licenciável >
- Reconhecimento de laboratório >
- Extração para Estradas >

### Passo 3 – Detalhamento da modalidade de licenciamento ambiental

Nesta etapa, o usuário deverá informar o código correspondente da Resolução CONSEMA 98/2017. Neste caso, trata-se da atividade 47.10.10. Este número deve ser informado no campo “Atividade”, clicar em “Pesquisar” e após sobre o código na coluna “Cod. Consema”.

Dados Empreendedor

Novo Requerimento

Meus Dados


Meus Empreendimentos

Meus Pedidos

Meus Requerimentos

Enviar Documentos Digitais

Detalhamento da modalidade de licenciamento - Etapa 3 de 5




Definir o detalhamento da modalidade de licenciamento

Empreendimento Ind. Carbonífera Ri


Licenciamento ambiental

Atividade:



Tipo de licença/Fase do objeto de requerimento

Selecione uma fase... ▾



Favor revisar as informações e clicar em

<< Voltar

Pesquisa de atividade

Atividades CONSEMA

Código Consema:

47.10.10

Utilizar pontos como descrito na Resolução CONSEMA. Ex. 01.01.01

Descrição:

Pesquisar

Foi encontrada 1 atividade

Lista de Atividades		
Cod. Consema	Descrição	Tipologia
47.10.10	TRANSPORTE RODOVIÁRIO DE PRODUTOS PERIGOSOS, EXCLUSIVAMENTE NO TERRITÓRIO CATARINENSE, E O TRANSPORTE RODOVIÁRIO DE RESÍDUOS DE SAÚDE (RSS) E DE RESÍDUOS OU REJEITOS INDUSTRIAIS E DE COMÉRCIO OU DE SERVIÇOS, CLASSES I, II A E III, EXCETO PARA OS SEGUINTES RESÍDUOS RODOVIÁRIOS NÃO CONTAMINADOS PAPEL, PAPELÃO, PLÁSTICO, MADEIRA, SUCATAS METÁLICAS, TECIDOS, VIDROS, POLÍMEROS EXPANDIDOS E DEMAIS EMBALAGENS	TRANSPORTES E TERMINAIS - TTP

Uma vez informada a atividade, o sistema solicitará o parâmetro técnico correspondente da atividade. Para o transporte de produtos perigosos e resíduos, deve ser informado o **número de veículos** que se pretende licenciar no ato e apenas neste ato. **Importante:** cavalo mecânico também é considerado veículo e, portanto, licenciável. Todo aumento de frota deverá ser sujeito a novo licenciamento com informação apenas dos novos veículos.

Dados Empreendedor

Novo Requerimento

Meus Dados


Meus Empreendimentos

Meus Pedidos

Meus Requerimentos

Enviar Documentos Digitais

Detalhamento da modalidade de licenciamento - Etapa 3 de 5




Definir o detalhamento da modalidade de licenciamento

Empreendimento Ind. Carbonifera Rio Deserto Ltda.-LAB - 83286500000835

Licenciamento ambiental


Atividade:

47.10.10



Tipo de licença(Fase do objeto de requerimento):

Selecione uma fase... ▼



Favor revisar as informações e clicar em Avançar para

<< Voltar

Informar o valor do parâmetro técnico

Parâmetro técnico 1:

Número de veículos (n)

\* Para Ampliação informar parametro total (Licenciado + Ampliação)

Você é membro da Administração Pública Direta Estadual, ou hospital e ambulatório público, ou ainda entidade com finalidade filantrópica, baseada na Lei nº 17.100, de 2017, que altera o parágrafo único, art. 3º da Lei nº 14.262 de 2007 ?

☒ Não
 ☐ Sim

Salvar!

Cancelar!


Em seguida, o usuário deverá informar se pertence à administração pública direta estadual ou outros casos previstos na isenção de taxas de prestação de serviço ambiental, conforme Lei 17.100/2017.

O sistema habilitará somente o tipo de licença “LAC – Licença Ambiental por Adesão e Compromisso”. Seleccioná-la.

**Parâmetro(s) técnico(s):** Número de veículos 2 (n)

**Tipo de licença(Fase do objeto de requerimento):**

LAC - Licença Ambiental por Adesão e Compromisso ▼

 Favor revisar as informações e clicar em Avançar para concluir o cadastro!

<< Voltar    Avançar >>



## Preenchimento da LAC

Após a definição da LAC, o sistema reportará as informações necessárias à concessão.

LAC Tpp - Etapa 3 de 5

CARACTERIZAÇÃO DOS VEÍCULOS: Prazo solicitado para Licença Ambiental (Em anos):

CARACTERIZAÇÃO DOS VEÍCULOS										
Placa	Tipo do veículo	RENAVAM	Ano de Fabricação	Forma de acondicionamento	Produtos Perigosos	Resíduos Classe I	Resíduos do Serviço de Saúde	Resíduos Classe II A ou II B	CIV	CTPP (ou CIPP)
<input type="text"/>	Selecione...	<input type="text"/>	<input type="text"/>	Selecione...	<input type="checkbox"/>	<input type="checkbox"/>	<input type="checkbox"/>	<input type="checkbox"/>	<input type="text"/>	<input type="text"/>
<input type="text"/>	Selecione...	<input type="text"/>	<input type="text"/>	Selecione...	<input type="checkbox"/>	<input type="checkbox"/>	<input type="checkbox"/>	<input type="checkbox"/>	<input type="text"/>	<input type="text"/>

O prazo solicitado para a validade da Licença Ambiental pode ser escolhido entre 1, 2, 3 ou 4 anos. A taxa, de R\$ 377,05 por veículo, é referente ao prazo de 4 anos. Se selecionado outro prazo, a taxa é reduzida proporcionalmente (R\$ 282,79 – 3 anos; R\$ 188,52 – 2 anos; R\$ 94,26 – 1 ano).

No campo “Placa”, o empreendedor deve informar a placa do veículo conforme o CRLV correspondente.

O “Tipo de veículo” deve ser informado conforme o Anexo 6 da Instrução Normativa 77. Os campos “RENAVAM” e “Ano de Fabricação” são também obrigatórios. Caso estejam em desacordo, o sistema reportará uma mensagem de erro.

Após isto, deverá ser informada a “Forma de acondicionamento” do produto ou resíduo: Granel, Fracionado ou Granel/Fracionado. Esta última opção é comum para veículos tratores que podem transportar reboques tanques (granel) ou caminhões *sider*, por exemplo.

Em seguida, deve-se selecionar que tipo de produtos, de forma genérica, serão transportados por aquele veículo. A seleção de cada uma das caixas trará diversas condicionantes para os veículos.

Após preencher todos os campos, clicar em “Avançar” para habilitar o preenchimento dos produtos e resíduos.

### Combinações com exigências de CIV e CTPP (ou CIPP):

- Tipo de veículo: Caminhão + Forma de acondicionamento: Granel ou Granel/Fracionado:** será obrigatório o preenchimento de CIV. Será obrigatório o preenchimento de CTPP (ou CIPP) caso este caminhão possua tanque, caçamba ou outra estrutura para transporte a granel no mesmo chassi, conforme ANEXO 6 da Instrução Normativa 77. Caso o veículo tenha menos de um ano e preencha os requisitos para isenção, escrever “Isento”.
- Tipo de veículo: Reboque/Semirreboque + Forma de acondicionamento: Granel:** será obrigatório o preenchimento de CIV e CTPP (ou CIPP). Caso o veículo tenha menos de um ano e preencha os requisitos para isenção, escrever “Isento”.

### Exemplo:

CARACTERIZAÇÃO DOS VEÍCULOS: Prazo solicitado para Licença Ambiental (Em anos):

CARACTERIZAÇÃO DOS VEÍCULOS										
Placa	Tipo do veículo	RENAVAM	Ano de Fabricação	Forma de acondicionamento	Produtos Perigosos	Resíduos Classe I	Resíduos do Serviço de Saúde	Resíduos Classe II A ou II B	CIV	CTPP (ou CIPP)
SDG3245	Caminhão	1234512345	2010	Granel	<input checked="" type="checkbox"/>	<input type="checkbox"/>	<input type="checkbox"/>	<input type="checkbox"/>	123123	
WER2234	Reboque/Semirreboque	1234512345	2019	Granel	<input type="checkbox"/>	<input checked="" type="checkbox"/>	<input type="checkbox"/>	<input checked="" type="checkbox"/>	123123	123123

Uma vez caracterizada a frota de veículos, é a hora de especificar os produtos a serem transportados.

### 1. Produtos perigosos

Se selecionada esta caixa, deve-se informar **somente** o número ONU correspondente, conforme Resolução ANTT 5232/2016, e em seguida clicar em “Adicionar Informação”. Todas as demais caixas são preenchidas automaticamente. Deve-se repetir a operação para todos os produtos os quais se almeja transportar.

É possível excluir individualmente os produtos ou limpar toda a seleção.

Produtos Perigosos			
Número ONU: 3082		<a href="#">Adicionar Informação</a> <a href="#">Limpar Todas as Informação</a>	
Número ONU	Classe ou Subclasse de Risco	Nome	Opções
1075	2.1	GÁS(ES) DE PETRÓLEO, LIQUEFEITO(S) ou GAS(ES) LIQUEFEITO(S) DE PETRÓLEO ou GLP	
1202	3	GASÓLEO ou ÓLEO DIESEL ou ÓLEO PARA AQUECIMENTO, LEVE	
1203	3	COMBUSTÍVEL PARA MOTORES ou GASOLINA ou GASOLINA DE AVIAÇÃO (GAV-100LL ou AVGAS-100LL)	
3475	3	MISTURA DE ETANOL E GASOLINA ou MISTURA DE ETANOL E COMBUSTÍVEL PARA MOTORES com mais de 10% de etanol	
3082	9	SUBSTÂNCIA QUE APRESENTA RISCO PARA O MEIO AMBIENTE, LÍQUIDA, N.E.	

### 2. Resíduos Classe I

Se selecionada esta caixa, deve-se informar o número ONU (4 caracteres) correspondente, conforme Resolução ANTT 5232/2016, e em seguida o código do resíduo (6 caracteres) correspondente conforme a Instrução Normativa IBAMA 13/2012. **Observe que para o mesmo número ONU (3077 ou 3082, por exemplo) pode-se informar diversos códigos do IBAMA.** Após inserir um número ONU e um código IBAMA, clicar em “Adicionar Informação”. Todas as demais caixas são preenchidas automaticamente. Deve-se repetir a operação para todos os produtos os quais se almeja transportar.

Resíduos Classe I			
Número ONU: 3082		Número IBAMA: 050103	
		<a href="#">Adicionar Informação</a> <a href="#">Limpar Todas as Informação</a>	
Número ONU	Classe ou Subclasse de Risco	Nome conforme Lista do IBAMA	Opções
3082	9	050103 - (*) Resíduos provenientes de fundos de tanques empregados na indústria de refino de petróleo, inclusive os sedimentos do tanque de armazenamento de óleo cru	

### 3. Resíduos do Serviço de Saúde

Se selecionada esta caixa, deve-se informar o número ONU (4 caracteres) correspondente, conforme Resolução ANTT 5232/2016, e em seguida o código do resíduo (6 caracteres) correspondente conforme a Instrução Normativa IBAMA 13/2012. **Observe que para o mesmo número ONU (3077 ou 3082, por exemplo) pode-se informar diversos códigos do IBAMA.** Após inserir um número ONU e um código IBAMA, clicar em “Adicionar Informação”. Todas as demais caixas são preenchidas automaticamente. Deve-se repetir a operação para todos os produtos os quais se almeja transportar.

Resíduos do Serviço de Saúde			
Número ONU: 3249		Número IBAMA: 180201	
		<a href="#">Adicionar Informação</a> <a href="#">Limpar Todas as Informação</a>	
Número ONU	Classe ou Subclasse de Risco	Nome conforme Lista do IBAMA	Opções
3249	6.1	180201 - (*) Produtos hormonais e produtos antimicrobianos; citostáticos; antineoplásicos - imunossupressores; digitais; imunomoduladores; anti-retrovirais, quando descartados por serviços de saúde, farmácias, drogarias e distribuidores de medicamentos ou apreendidos e os resíduos e insumos farmacêuticos dos medicamentos sujeitos a controle especial	

#### 4. Resíduos Classe IIA

Se selecionada esta caixa, o usuário deve informar o código do resíduo (6 caracteres) correspondente conforme a Instrução Normativa IBAMA 13/2012. Após inserir o código do IBAMA, clicar em “Adicionar Informação”. Será necessário selecionar a Classe do resíduo e seu respectivo estado físico. Todas as demais caixas são preenchidas automaticamente. Deve-se repetir a operação para todos os produtos os quais se almeja transportar.

Resíduos Classe IIA ou IIB			
Número IBAMA: 030308		Adicionar Informação	Limpar Todas as Informação
Nome conforme Lista do IBAMA	Classe	Estado físico	Opções
030308 - Resíduos da triagem de papel e papelão destinado a reciclagem	Classe IIA	Sólido	

Após a inclusão de todos os produtos e/ou resíduos que serão transportados, o usuário deverá preencher o Rotograma (caracterização das rotas de transporte). Deve-se informar o município de origem e de destino da carga.

Caso o transporte tenha origem em outro Estados, mas múltiplos destinos em Santa Catarina, deve-se informar o Estado como origem e a primeira cidade de destino. E, após isto, a cidade destino anterior é a cidade de origem, adicionando-se os demais destinos e repetindo-se o procedimento. É necessário preencher as rotas existentes e também as planejadas.

CARACTERIZAÇÃO DAS ROTAS DE TRANSPORTE (ROTOGRAMA)		
Origem:	Destino:	Adicionar Rota
Município Origem	Município Destino	Opções
FLORIANÓPOLIS	LAGES	
FLORIANÓPOLIS	CRICIÚMA	
FLORIANÓPOLIS	JOINVILLE	
FLORIANÓPOLIS	CHAPECÓ	

Concluída a etapa do rotograma, o usuário deverá preencher as informações para os casos de emergência. O primeiro campo, “CONTATOS EMERGENCIAIS”, deve ser preenchido com as informações do(s) responsável(is) pelo acionamento/execução do Plano de Ação Emergencial (PAE) por parte da empresa. Os contatos devem estar em permanente disposição, pois serão aqueles contatados pela equipe de emergência do IMA. Para o preenchimento, deve-se adicionar um contato telefônico, clicar em “Adicionar Telefone”, e em seguida o nome do responsável. Após isto, ao clicar em “Adicionar Contato”, o sistema vinculará o nome ao telefone informado. É possível, e recomendável, a adição de mais de um contato.

CONTATOS EMERGENCIAIS		
Telefone:	Adicionar Telefone	
Nome/Empresa:	Adicionar Contato	
Nome	Telefones	Opções
João - Proprietário	[(48)9999-99999]	
Claudio - Engenheiro Ambiental	[(48)3333-3333]	

Caso o empreendedor possua contrato com empresa para atendimento especializado em emergências (ou seguradora ambiental), este contato deve ser informado no campo “ATENDIMENTOS EMERGENCIAIS” e segue a mesma lógica de preenchimento do item anterior. Deve ser adicionado o contato telefônico, clicar em “Adicionar Telefone”, após o local (base do atendimento) e nome da empresa. Após clicar em “Adicionar Contato”, o sistema fará a vinculação das informações adicionadas. Todavia, o preenchimento deste campo não é obrigatório para a concessão da LAC.

ATENDIMENTO EMERGENCIAIS			
Telefone:	<input type="text"/>	<input type="button" value="Adicionar Telefone"/>	
Local:	<input type="text"/>	<input type="button" value="Adicionar Local"/>	
Nome/Empresa:	<input type="text"/>	<input type="button" value="Adicionar Contato"/>	
Nome	Telefones	Locais	Opções
Exemplo Atendimentos Especializados	[(48)3333-3333]	[BR 101, km 999, BR 282, km 000, Rodovia Joao Pedro, nº 500]	<input type="checkbox"/>

Após isto, o usuário deverá preencher os campos “PROFISSIONAL RESPONSÁVEL PELA ELABORAÇÃO DO PAE” e também “PROFISSIONAL HABILITADO RESPONSÁVEL PELA ELABORAÇÃO DO RELATÓRIO E PREENCHIMENTO DO FORMULÁRIO”, ambos obrigatórios para o avanço à próxima fase.

PROFISSIONAL RESPONSÁVEL PELA ELABORAÇÃO DO PAE	
Nome:	<input type="text" value="Joao"/>
Habilitação (formação técnica):	<input type="text" value="Engenheiro"/>
Número de Registro no Conselho de Classe:	<input type="text" value="54601536"/>
Número da ART:	<input type="text" value="25471025"/>
Telefone:	<input type="text" value="(48)9999-99999"/>
PROFISSIONAL HABILITADO RESPONSÁVEL PELA ELABORAÇÃO DO RELATÓRIO E PREENCHIMENTO DO FORMULÁRIO	
Nome:	<input type="text" value="Pedro"/>
Habilitação (formação técnica):	<input type="text" value="Engenheiro"/>
Número de Registro no Conselho de Classe:	<input type="text" value="30132103"/>
Número da ART:	<input type="text" value="014214720"/>
Telefone:	<input type="text" value="(48)9999-99999"/>

Ao avançar para a próxima página, dois campos são apresentados ao usuário do sistema: “INFORMAÇÕES SOBRE PRODUTOS CONTROLADOS” e “INFORMES E CONDIÇÕES”.

No campo informações sobre produtos controlados, o usuário deve informar se entre os produtos os quais irá transportar constam aqueles controlados pela Polícia Civil, Federal ou Exército Brasileiro, ou ainda produtos radioativos controlados pela Comissão Nacional de Energia Nuclear. Caso o usuário realize o transporte de alguns destes produtos, deverá selecionar a caixa correspondente. Isto irá habilitar um campo para anexar os certificados no momento de submissão de documentação, em páginas posteriores. **Importante: se não ocorrer o transporte de produtos controlados, o usuário NÃO DEVE preencher estas caixas.**

LAC Tpp - Etapa 3 de 5

INFORMAÇÕES SOBRE PRODUTOS CONTROLADOS	
<input type="checkbox"/>	Ocorrerá o transporte de produtos controlados pelo Exército, Polícia Civil ou Federal. Em caso afirmativo, submeter Certificado de Registro, Alvará ou Autorização.
<input type="checkbox"/>	Ocorrerá transporte de material radioativo. Em caso afirmativo, submeter Certificado de Registro na Comissão Nacional de Energia Nuclear (CNEN).

No campo “Informes e Condições”, o usuário declara ciência e responsabilidade pelos controles obrigatórios inerentes a atividade que irá prestar serviço. **Importante: só será possível avançar às próximas páginas após o usuário, obrigatoriamente, selecionar todas as caixas do campo!** Somente após as seleções a página do SinfatWEB habilitará o botão “Avançar >>”.



## INFORMES E CONDIÇÕES

- ☐ Declaro que manterei atualizados os documentos de capacitação dos veículos.
- ☐ Declaro possuir Plano de Ação Ambiental atualizado, implementado e capaz de responder de forma rápida e eficaz ocorrências ambientais emergenciais, elaborado em conformidade com o Anexo 5 da Instrução Normativa MMA 77 ou conforme NBR ABNT 15.420-01.
- ☐ Declaro que estou ciente e cumprirei todos os itens abaixo descritos:  
Todos os veículos possuem kits de emergência e equipamentos de proteção à individual e coletiva, estando os motoristas, operadores e ajudantes devidamente treinados para sua adequada utilização;  
Os kits de emergência e os equipamentos de proteção à individual e coletiva estão devidamente revalidados periodicamente;  
Os colaboradores possuem conhecimento do Plano de Ação Ambiental e estão devidamente treinados para agir; ou, se necessário;  
Os efluentes de limpeza dos veículos são produzidos adequadamente destinados;  
Em caso de acidente envolvendo estes produtos, dentro do Estado de Santa Catarina, o responsável pela empresa ou preposto deverá notificar imediatamente ao IMA, através fone PlaniAço 0800 644 1523 ou (0)48 3665-4190, e demais instituições afins como Corpo de Bombeiros, Polícia Rodoviária ou Defesa Civil;  
Em caso de acidentes, em um prazo máximo de 15 (quinze) dias deverá ser apresentado ao IMA um relatório detalhado, com fotos do acidente e descrição dos danos ambientais causados, além das medidas de controle e de remediação adotadas;  
Cada desta Licença Ambiental estará disponibilizada em cada veículo e exibida a autoridade competente quando solicitada, bem como, deverá ser afixada em local visível no escritório;  
Durante a operação do empreendimento, comunicar ao Agência ambiental competente quando da identificação de situações anormais ou desconformidades que possam causar danos ambientais;  
Manter a continuidade das atividades e, em caso de fim ou prazo de validade da LAC, fazer requerimento da sua renovação;  
A prestação de informações falsas ou o não cumprimento do compromisso assumido implicará na aplicação de sanções administrativas, sem prejuízo da obrigação de reparar eventuais danos ambientais.
- ☐ Declaro ainda que estou ciente e cumprirei todos os itens abaixo descritos:  
Os resíduos ou rejeitos não perigosos não serão transportados juntamente com alimentos, medicamentos ou objetos destinados ao uso para consumo humano ou animal, ou com embalagens destinadas a estes fins;  
Os resíduos ou rejeitos, durante o transporte, estarão protegidos de intempéries, assim como deve ser devidamente acondicionado para evitar seu espalhamento;  
Os veículos não poderão carrear os seguintes documentos e equipamentos: a) Carteira Nacional de Habilitação e a) devida carteira para transporte de car, b) Cópia da Licença Ambiental de Operação/Ação para transporte de produtos não perigosos, c) Manifesto de Transporte de Resíduos e Rejeitos (TRR), emitido pelo Sistema TRR do IMA, identificando o gerador do resíduo ou rejeito transportado e o destinatário que o receberá;  
Os resíduos ou rejeitos enviados através dos veículos não serão transportados, através do Sistema TRR, a Destinação Ambiental de Movimento/Ação do Resíduo (DAMR). Para estas atividades, a validade da Licença Ambiental (LAC) condicionada à apresentação ao IMA da DMR semestral, que deverá ser elaborada de acordo com o seguinte cronograma: 1. Primeiro semestre do ano a) a) de 30 de setembro do mesmo ano; 2. Segundo semestre do ano a) a) de 31 de março do ano seguinte.

<< Voltar Avançar >>

## Passo 4 – Gerar documentos

Após o preenchimento de todas as informações acima, é hora de gerar seu protocolo (FCEI), verificar a documentação obrigatória e gerar a DARE.

### Gerar documentos - Etapa 4 de 5



Cadastro realizado com sucesso, estamos quase lá. Agora falta apenas efetuar o envio dos documentos digitais e encaminhar o FCEI para IMA!

- Baixar o FCEI
- Visualizar a IN
- Gerar, imprimir e efetuar o pagamento da DARE

Empreendimento guilherme borssato sartori - 03591040967

Licenciamento ambiental

Atividade:  
47.10.10 - TRANSPORTE RODOVIÁRIO DE PRODUTOS PERIGOSOS, EXCLUSIVAMENTE NO TERRITÓRIO CATARINENSE, E O TRANSPORTE RODOVIÁRIO DE RESÍDUOS DE SAÚDE (RSS), E DE RESÍDUOS OU REJEITOS INDUSTRIAIS E DE COMÉRCIO OU DE SERVIÇOS, CLASSES I, IIA E IIB, EXCETO PARA OS SEGUINTE RESÍDUOS RECICLÁVEIS NÃO CONTAMINADOS PAPEL, PAPELÃO, PLÁSTICO, MADEIRA, SUCATAS METÁLICAS, TECIDOS, VIDROS, POLÍMEROS EXPANDIDOS E DEMAIS EMBALAGENS

Parâmetro técnico:  
Número de veículos : 1 (n)

Tipo de fase do licenciamento  
LAC - Licença Ambiental por Adesão e Compromisso

Baixar FCEI!Gerar IN!Gerar DARE!

Enviar documentos digitais!

O FCEI será seu comprovante de cadastro de processo no IMA. Mas atenção! Não é uma autorização ambiental, é apenas um número de protocolo para identificação do seu processo.

Para verificar a documentação obrigatória a ser anexada, o usuário deverá baixar a instrução Normativa 77, clicando em “Gerar IN!”.

Ao clicar em “Gerar DARE!”, seu Documento de Arrecadação de Receitas Estaduais será gerado para recolhimento. Somente após a identificação do recolhimento será possível avançar para as próximas etapas e obter sua LAC.

Com a documentação em mãos e DARE recolhida, é hora de iniciar a última fase do licenciamento!

## Passo 5 – Digitalizar Documentos

A última etapa do processo de licenciamento consiste na submissão da documentação obrigatória para o licenciamento ambiental.

O empreendedor deverá selecionar o FCEI correspondente e clicar na pasta na aba “documento”, conforme indicado abaixo.

Digitalizar Documentos - Etapa 5 de 5

Lista de FCEI Pendentes				
Cod. FCEI	CPF/CNPJ	Empreendimento	Fase do Processo	Documentos
[Redacted]	[Redacted]	[Redacted]	Solicitado documentação complementar	[Icon]
[Redacted]	[Redacted]	[Redacted]	Cadastrado(Aguardando Documento Digital)	[Icon]
[Redacted]	[Redacted]	[Redacted]	Cadastrado(Aguardando Documento Digital)	[Icon]
[Redacted]	[Redacted]	[Redacted]	Cadastrado(Aguardando Documento Digital)	[Icon]
520253	[Redacted]	[Redacted]	Cadastrado(Aguardando Documento Digital)	[Icon]

Em seguida, deve-se juntar no sistema todos os documentos constantes nas abas apresentadas na tela com o código do FCE, conforme abaixo. Deve-se clicar no ícone de ponto de interrogação.

Cod.FCE: 520255

Obrigatório(s) Não Obrigatório(s) Outro(s) Solicitados Emitido(s)

Lista de Documentos a Digitalizar

Documento	Status	Ações	Motivo(s)
Formulário para o Licenciamento Ambiental do Transporte Rodoviário de Produtos Perigosos no Estado de Santa Catarina devidamente preenchido e assinado	Aguardando Envio de Documento Digital	[?]	

Fechar

Uma nova janela abrirá com a opção de adicionar documentos. Selecione o documento desejado e em seguida clique em enviar.

Upload de Arquivos

[+ Adicionar] [➡ Enviar]

C:\fakepath\TR - Análise e melhoria de Processo.pdf Cancel

Nenhum documento!

Fechar

Após submeter todos os documentos, feche a janela para retornar à anterior. Quando finalizado, aparecerá um botão “Enviar para IMA”.

### **Pronto! Sua Licença Ambiental já foi emitida!**

Agora, para consultá-la, basta retornar à barra esquerda do SinfatWEB e clicar em “Meus Pedidos”. Encontrar o FCEI correspondente ao seu processo e clicar na lupa na coluna “Opções”, como indicado abaixo.

**Dados Empreendedor**

- Novo Requerimento
- Meus Dados
- Meus Empreendimentos
- Meus Pedidos**
- Meus Requerimentos
- Enviar Documentos Digitais

**MEUS PEDIDOS DE LICENÇA - Pesquisar por Empreendimento**

Número do Processo:

Número do FCEI:

OBS: Para filtrar pedidos de licença por Empreendimento selecione o botão no menu "Meus Empreendimentos".

Licenciamentos	Exploração Florestal	Certidões	Reconhecimento de laboratório	Provento	Declarações	Plantas	
Cod. FCEI	Processo IMA	Atividade	Tipo de licença	Valor da Análise	Fase do Processo		
520255	TPP/23478/CRS	47 10 10	LAC	R\$ 0,00	Licença de certidão concedida		
				<div> <div>1</div> <div>2</div> <div>3</div> <div>4</div> <div>5</div> <div>6</div> <div>7</div> <div>8</div> <div>9</div> <div>10</div> <div>11</div> <div>12</div> <div>13</div> <div>14</div> <div>15</div> <div>16</div> <div>17</div> <div>18</div> <div>19</div> </div>			

Uma nova janela será aberta. A LAC encontra-se na aba “Documentos”, na nova aba “Emitido(s)”.

**FCEI nº 520255**

**Dados do FCEI** **Fases** **Documentos**

**Obrigatório(s)** **Não Obrigatório(s)** **Outro(s)** **Recebido(s)** **Emitido(s)**

Documento	Arquivos
FCEI-Formulário de Caracterização do Empreendimento	
IN - Instrução Normativa	
Licença Ambiental por Adesão e Compromisso Transporte de Produtos Perigosos	